Exemplos - eConsignado Férias



Exemplo 1 - 30 dias de Férias

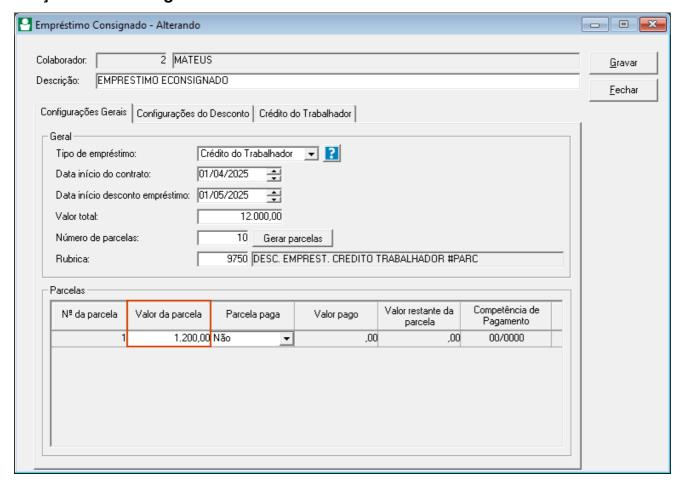
Informações fictícias

Salário: R\$ 5.000,00

• Empréstimo eConsignado: R\$ 1.200,00 a parcela

• Férias: 01/05/2025 a 30/05/2025

Lançamento eConsignado



Cálculo de Férias

Para descontar o valor do empréstimo, primeiro é necessário identificar o valor máximo permitido para o desconto da parcela.

Salário: R\$ 5.000,00

• 1/3 Férias: R\$ 1.666,67

• INSS: R\$ 742,91

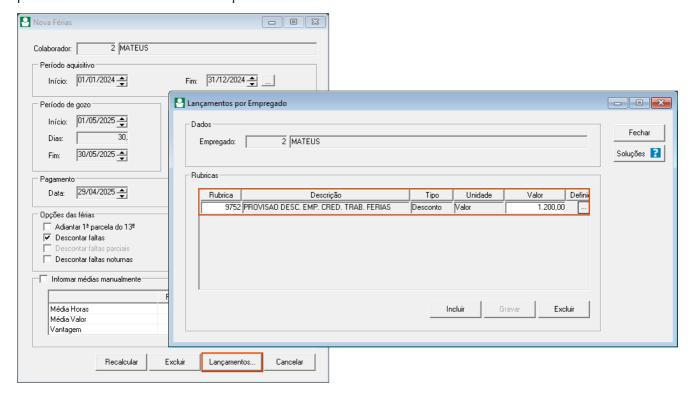
• IRRF: R\$ 733,03

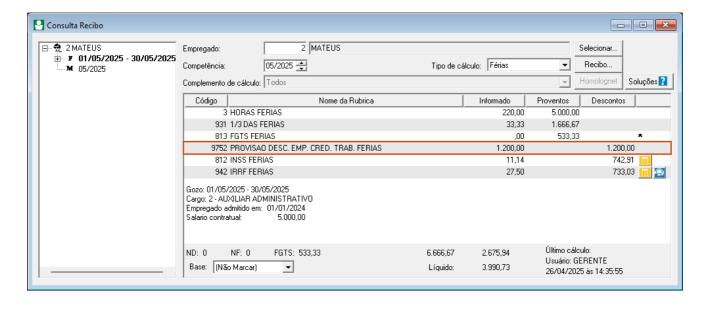
Total Remuneração disponível: R\$ 5.190,73

Valor máximo para desconto do empréstimo: R\$ 5.190,73 x 35% = R\$ 1.816,75



Nesse caso, como o valor do empréstimo é R\$ 1.200,00 reais, pode ser feito o lançamento da provisão com o valor total da parcela.

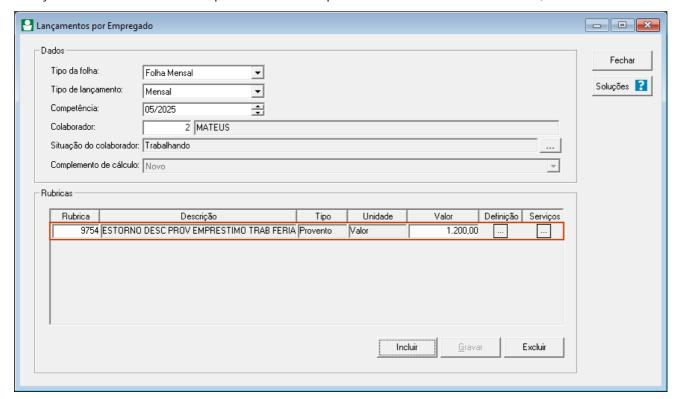




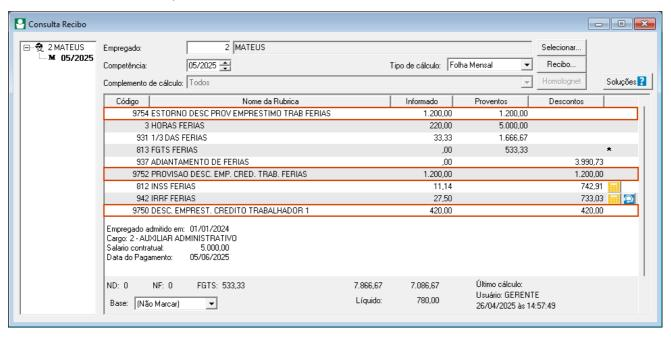


Cálculo Folha Mensal

Lançamento do estorno da provisão do empréstimo no valor de R\$ 1.200,00



Na folha mensal, é calculada a rubrica 9750 DESC. EMPREST. CREDITO TRABALHADOR #PARC, com o valor de R\$ 420,00.



Porém o valor do desconto da parcela não está correto, isso porque, o sistema acaba considerando apenas o valor disponível (R\$ 1.200,00) para aplicar 35%.

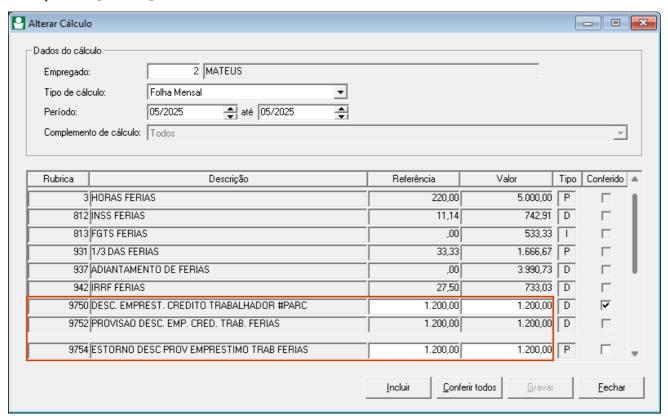
Para que o valor do desconto fique correto, é necessário ajustar o valor descontado da parcela manualmente.



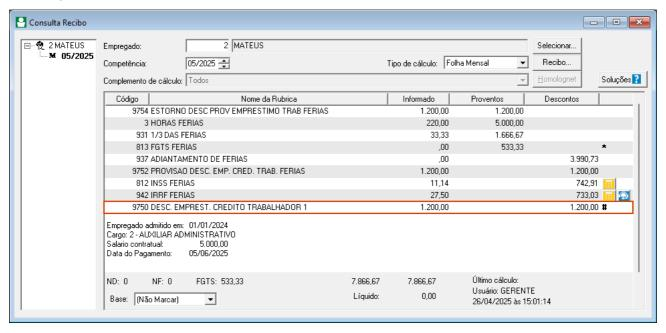
Alterar Cálculo

Para esse ajuste, utilize o menu Utilitários > Alteração de Cálculos > Cálculos

- Informe o Empregado e a competência 05/2025
- Localize a rubrica 9750 DESC. EMPREST. CREDITO TRABALHADOR #PARC
- Altere o valor para o mesmo valor que consta no Emprega Brasil, limitado a 35% do líquido
- Clique em [Gravar]



O sistema atualizará o cálculo da folha mensal automaticamente, basta atualizar o código do empregado.





Exemplo 2 - Cálculo de férias com menos de 30 dias

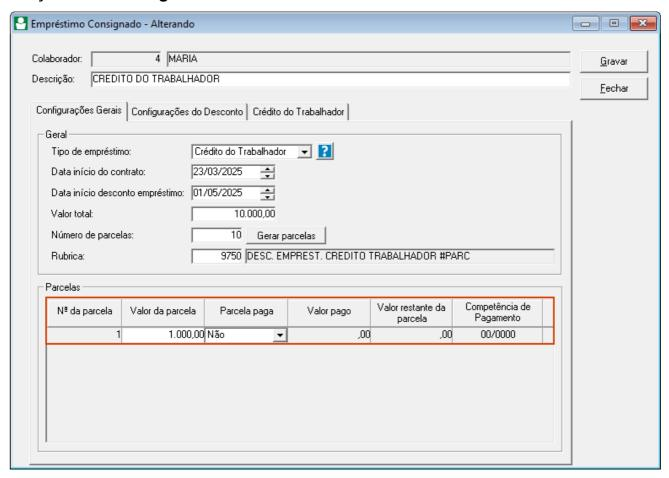
Informações fictícias

• Salário: R\$ 5.000,00

• Empréstimo eConsignado: R\$ 1.000,00 a parcela

• Férias: 12/05/2025 a 31/05/2025 (20 dias)

Lançamento eConsignado



Cálculo de Férias

Para descontar o valor do empréstimo, primeiro é necessário identificar o valor máximo permitido para o desconto da parcela.

Salário: R\$ 3.333,33

• 1/3 Férias: R\$ 1.111,11

• INSS: R\$ 431,90

• IRRF: R\$ 187,89

• Total Remuneração disponível: R\$ 3.824,65

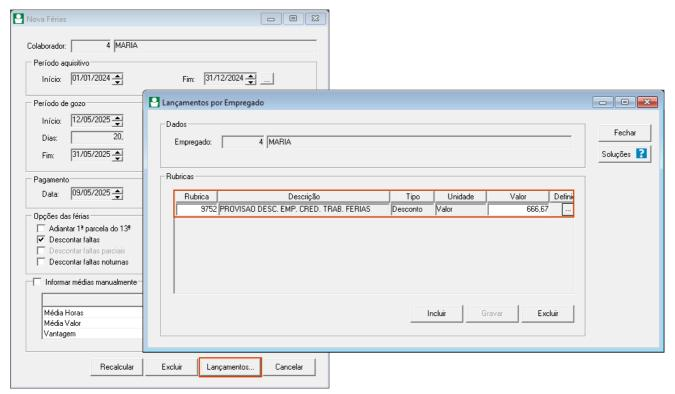
Valor máximo para desconto do empréstimo: R\$ 3.824,65 x 35% = R\$ 1.338,63

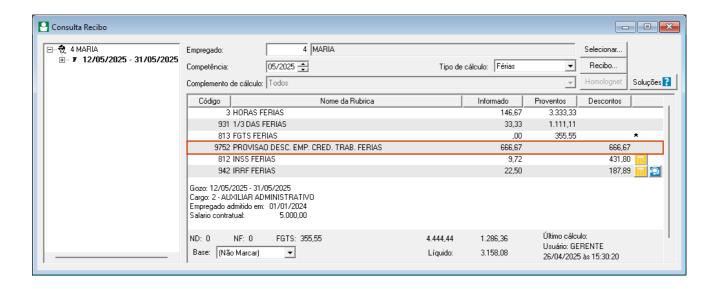


Como o cálculo das férias é de 20 dias, o valor a ser provisionado do empréstimo deve ser proporcional aos 20 dias.

• Valor da parcela: R\$ 1.000,00 / 30 = 33,33 x 20 = R\$ 666,67

Neste caso, o valor proporcional da parcela ficou dentro do valor máximo permitido para desconto, então será lançado R\$ 666,67 reais.

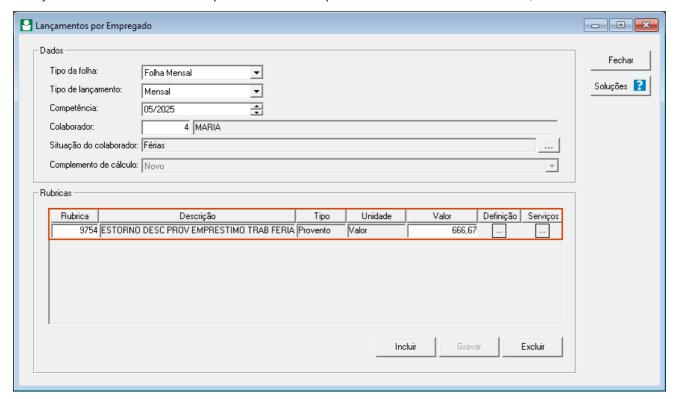




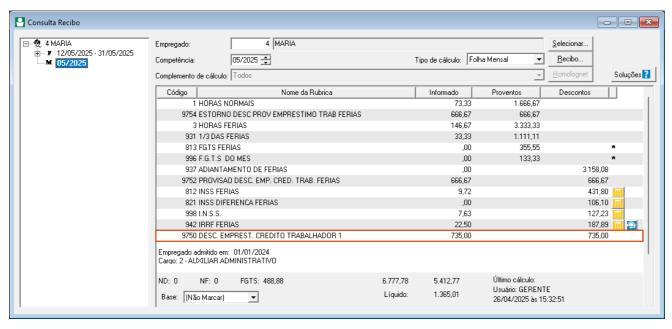


Cálculo Folha Mensal

Lançamento do estorno da provisão do empréstimo no valor de R\$ 666,67



Na folha mensal, é calculada a rubrica 9750 DESC. EMPREST. CREDITO TRABALHADOR #PARC, com o valor de R\$ 735,00.



Porém o valor do desconto da parcela não está correto, porque o valor da parcela do empréstimo é de R\$ 1.000,00 reais. Já foram provisionados R\$ 666,67 nas férias e falta o valor de R\$ 333,33.



Agora deve verificar se o valor de R\$ 333,33 pode ser descontado, considerando o limite de 35%.

Dessa forma avalie:

Horas normais: R\$ 1.666,67

INSS: R\$ 127,23

INSS Diferença Férias: R\$ 106,10

Total Remuneração disponível: R\$ 1.433,34

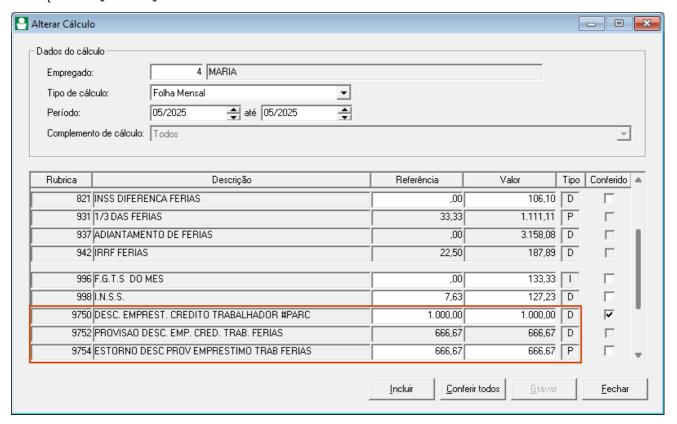
Valor máximo para desconto do empréstimo: R\$ 1.433,34 x 35% = R\$ 501,67

Neste caso pode descontar o valor de R\$ 333,33, ou seja, será necessário alterar o cálculo para informar o valor total da parcela de R\$ 1.000,00 reais.

Alterar Cálculo

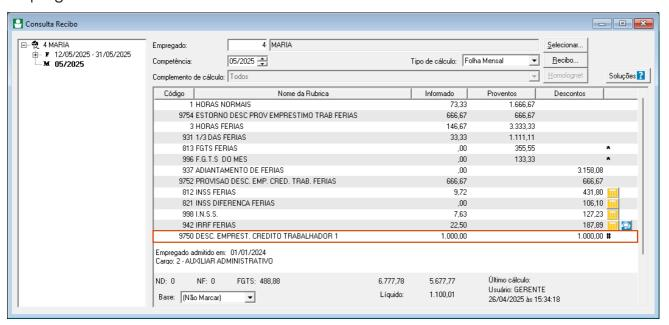
Para esse ajuste, utilize o menu Utilitários > Alteração de Cálculos > Cálculos

- Informe o Empregado e a competência 05/2025
- Localize a rubrica 9750 DESC. EMPREST. CREDITO TRABALHADOR #PARC
- Altere o valor para o mesmo valor que consta no Emprega Brasil, limitado a 35% do líquido
- Clique em [Gravar]





O sistema atualizará o cálculo da folha mensal automaticamente, basta atualizar o código do empregado.





Exemplo 3 - Cálculo de férias em duas competências

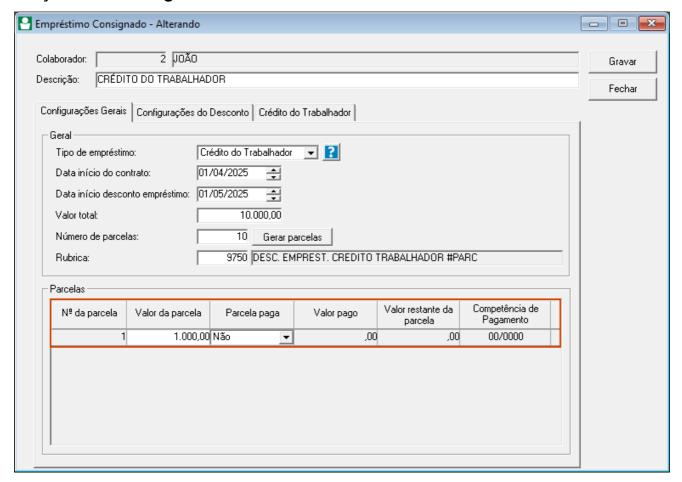
Informações fictícias

• Salário: R\$ 5.000,00

• Empréstimo eConsignado: R\$ 1.000,00 a parcela

Férias: 05/05/2025 a 03/06/2025

Lançamento eConsignado



Cálculo de Férias

Para descontar o valor do empréstimo, primeiro é necessário identificar o valor máximo permitido para o desconto da parcela.

Salário: R\$ 5.000,00

• 1/3 Férias: R\$ 1.666,67

• INSS: R\$ 742,91

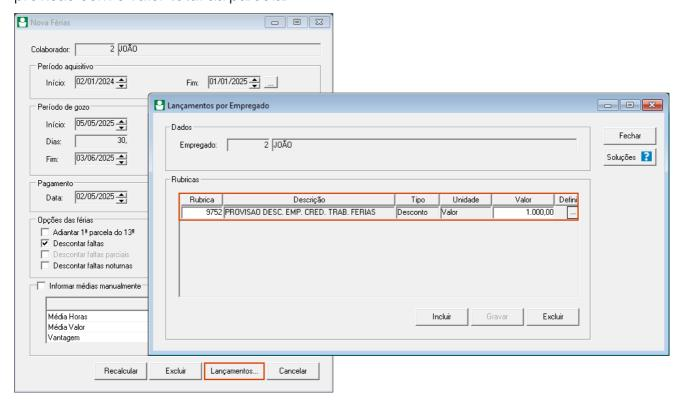
IRRF: R\$ 720,30

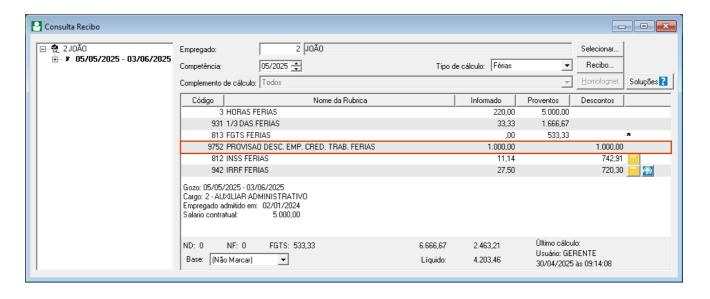
Total Remuneração disponível: R\$ 5.203,46

Valor máximo para desconto do empréstimo: R\$ 5.203,46 x 35% = R\$ 1.821,21



Nesse caso, como o valor do empréstimo é R\$ 1.000,00 reais, pode ser feito o lançamento da provisão com o valor total da parcela.

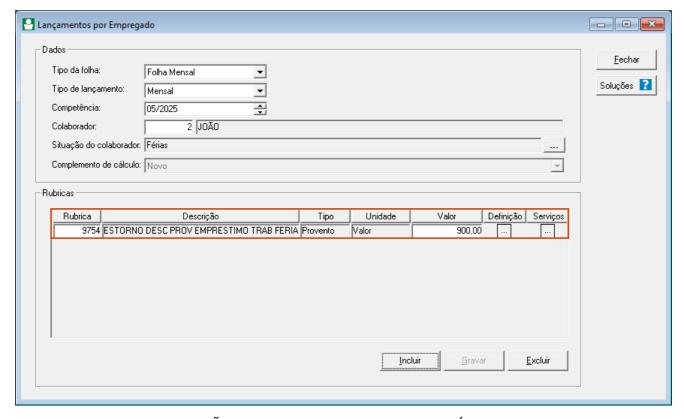






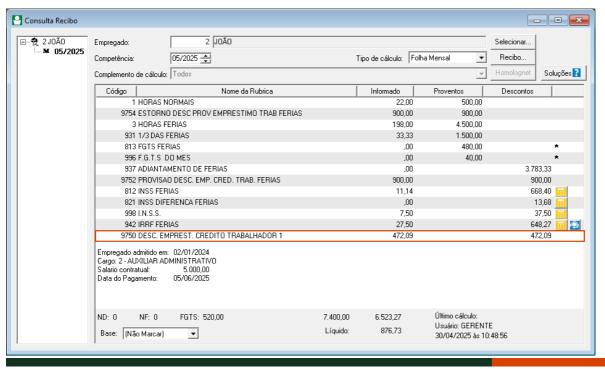
Cálculo Folha Mensal

Como as férias abrange duas competências, o valor do estorno deve ser proporcional aos dias de férias de maio, neste exemplo: R\$ 1.000,00 / 30 x 27 dias de férias em maio = R\$ 900,00



A rubrica 9752 - PROVISÃO DESC. EMP. CRED. TRAB. FÉRIAS, o valor será demonstrado proporcional aos dias de férias de maio, que seria R\$ 1.000,00 / 30 x 27 dias de férias em maio = R\$ 900,00

Na folha mensal, é calculada a rubrica 9750 - DESC. EMPREST. CREDITO TRABALHADOR #PARC, com o valor de R\$ 472,09.





Porém o valor do desconto da parcela não está correto, porque o valor da parcela do empréstimo é de R\$ 1.000,00 reais. Já foram provisionados R\$ 900,00 nas férias e falta o valor de R\$ 100,00.

Agora deve verificar se o valor de R\$ 100,00 pode ser descontado, considerando o limite de 35%. Dessa forma avalie:

• Horas normais: R\$ 500,00

INSS: R\$ 37,50

• INSS Diferença Férias: R\$ 13,68

Total Remuneração disponível: R\$ 448,82

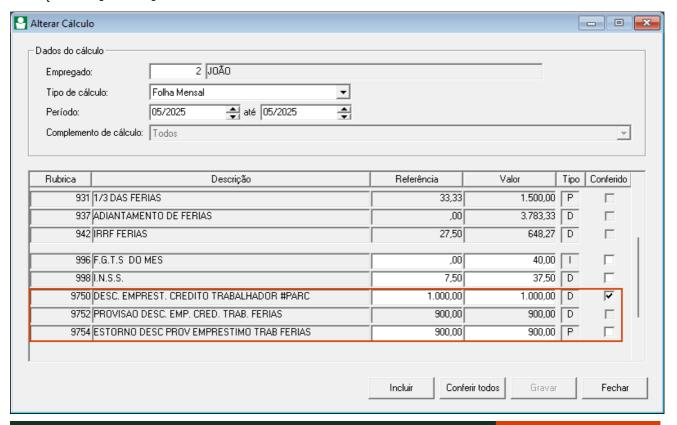
Valor máximo para desconto do empréstimo: R\$ 448,82 x 35% = R\$ 157,09

Neste caso pode descontar o valor de R\$ 100,00, ou seja, será necessário alterar o cálculo para informar o valor total da parcela de R\$ 1.000,00 reais.

Alterar Cálculo

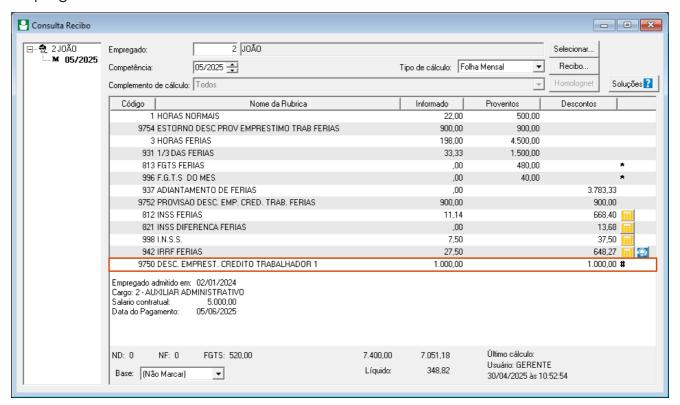
Para esse ajuste, utilize o menu Utilitários > Alteração de Cálculos > Cálculos

- Informe o Empregado e a competência 05/2025
- Localize a rubrica 9750 DESC. EMPREST. CREDITO TRABALHADOR #PARC
- Altere o valor para o mesmo valor que consta no Emprega Brasil, limitado a 35% do líquido
- Clique em [Gravar]





O sistema atualizará o cálculo da folha mensal automaticamente, basta atualizar o código do empregado.



Na competência de junho, será necessário fazer este mesmo procedimento.